

MEKAN YÖNETİM SİSTEMİ



KULLANIM KILAVUZU



<https://mys.trabzon.edu.tr>

MYS
TRABZON ÜNİVERSİTESİ
MEKAN YÖNETİM SİSTEMİ

İÇİNDEKİLER



**MEKAN YÖNETİM SİSTEMİ VE
GELİŞTİRİLME AMACI**

**MEKAN YÖNETİM SİSTEMİ'NDE
BULUNAN TEMEL ÖZELLİKLER**

**MEKAN YÖNETİM SİSTEMİNİN
GENEL KULLANIMI**

**MEKAN YÖNETİM DÜZENLEME
İŞLEMİ**

**MEKAN YÖNETİM SİSTEMİ
FİLTRELEME İŞLEMİ**

**MEKAN YÖNETİM SİSTEMİ
DERSLİK YÖNETİMİ**

**TRABZON ÜNİVERSİTESİ
KAMPÜS GÖRSELLERİ**

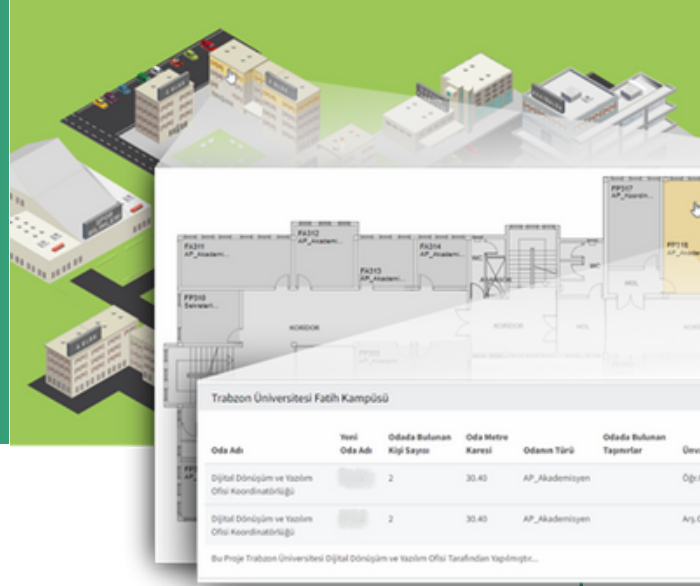
MEKAN YÖNETİM SİSTEMİ VE GELİŞTİRİLME AMACI



Mekan yönetim sistemi projesi, üniversitemiz bünyesinde bulunan tüm kapalı veya açık mekan bilgilerinin dijital ortamda erişilebilir olması; odalar ve odalarda bulunan personellerin organizasyonunun daha verimli bir şekilde yapılabilmesi; akademik personellerin kişisel olarak haftalık ders programına ve sınıflarda yapılan derslerin haftalık programına dersin adı, dersi veren akademik personel bilgisi, dersin yapıldığı mekan ve ders saat bilgileriyle verimli bir şekilde erişilmesini ve kullanılmasını üniversite personelleri ve öğrenciler için sağlamak; ayrıca mekanlardaki taşınır bilgilerini tutmak için geliştirilmiştir. MYS'nin en temel amaçlarından biri üniversitedeki organizasyon ve çalışmalarındaki verimliliğin artmasına katkıda bulunmaktır. Bunu yaparken MYS'nin teknolojiyi kullanarak dijital ortamlardan görsel olarak anlaşılabilir, hızlı ve erişilebilir bir sistem olmasına özen gösterilmiştir.

Özetle MYS sayesinde üniversitemizdeki tüm kampüslerinin mekan bilgilerine, akademik ve idari personel bilgilerine ve kullandıkları odalara, dersliklere, dersliklerdeki ders programına, akademik personellerin ders programına, arşiv, laboratuvar açık ve kapalı spor alanları gibi bir çok farklı türden mekan bilgilerine ve taşınırların bilgisine kolayca erişilebilmektedir.

MYS' DE BULUNAN Temel Özellikler



01

Üniversitemizin bütün kampüsleri, görsel olarak gösterilmektedir (Binalar, katlar, odalar).

03

Üniversitemizin sınıflarının konumu, sınıf doluluk oranları ve sınıflardaki ders programları gösterilmektedir.

05

Üniversitemiz akademik ve idari personellerinin yer tahsisi ve değişiminin organize edilmesinde kullanılabilir.

02

Mekanların metrekare, kullanım amacı, taşınır kayıtları ve odada bulunan personel bilgilerini göstermektedir.

04

Akademik personelin ders programı bilgileri gösterilmekte ve raporlanmaktadır.

06

Üniversitemizin mekanlarına dijital olarak hızlı bir şekilde erişebilme imkanı sağlamaktadır.

Mekan Yönetim Sisteminin Genel Kullanımı



MYS ÖĞRENCİ GİRİŞİ

Trabzon Üniversitesi Mekan Yönetim Sistemi (MYS)'ne **mys.trabzon.edu.tr** internet adresinden giriş yapılabilir.

Sisteme öğrenci olarak giriş yapabilmek için giriş ekranında (Şekil 1.) **Öğrenci** butonu seçilir ve **Kullanıcı Adı** ile **Parola** alanları doldurularak **Giriş** butonuna basılır.

(Not: Burada sisteme giriş yapabilmek için istenilen kullanıcı adı ve parola bilgisi, öğrencinin UBYS'ye girerken kullandığı kullanıcı adı ve parola bilgisi ile aynı olmalıdır.)

Şekil 1. MYS Öğrenci Giriş Ekranı

ODA VE PERSONEL ARAMA

Yeni Oda Adı	Odada Bulunan Kişi Sayısı	Oda Metre Karesi	Odanın Detayı
FIDZ17	80	112.00	Sınıf

FIDZ17/D-3 / İletişim D-3/Ders Programı:

Saat	Pazartesi	Salı	Çarşamba	Perşembe
8:00 - 9:00				Staj-I
9:00 - 10:00	Sosyal Medya / FIDZ17	Marka İletişim Stratejileri / FIDZ17		Ön Bülgeni
10:00 - 11:00	Sosyal Medya / FIDZ17	Marka İletişim Stratejileri / FIDZ17	Reklam Tarihi / FIDZ17	Yabancı
11:00 - 12:00	Sosyal Medya / FIDZ17	Marka İletişim Stratejileri / FIDZ17	Reklam Tarihi / FIDZ17	Yabancı

Şekil 2. Arama ve Kampüs Seçimi

Sisteme giriş yapan öğrenciyi sade bir ekran karşılamaktadır. Bu ekranda öğrenci bulmak istediği oda veya personel ismini arama alanına yazarak aratabilir. Arama sonucunda çıkan oda isimlerine tıklayıp ilgili odanın ders programına erişebilir.

KAMPÜS SEÇİMİ



Şekil 3. Kampüs Seçimi

Öğrenci, **Kampüs Seçmek için Tıklayınız** bağlantısına tıklayarak kampüslerin listesine erişebilir. Şekil 3'de görüldüğü gibi, istenilen Kampüs seçilebilmektedir.



Şekil 4. Katta Odası Olan Birimler

Kullanıcı kampüste bulunan binaların üzerinde gezinirken ilgili kattaki birimlerin bilgisini görebilmektedir. Görmek istediği kata tıklayarak ilgili kat krokisine ulaşabilmektedir.

KAT KROKİ GÖSTERİMİ



Şekil 5. Kat Kroki Gösterimi

Kat planları Şekil 5'te görüldüğü gibidir. Kullanıcı görmek istediği odaya tıkladığında ilgili odanın bilgilerine daha detaylı bir şekilde ulaşabilmektedir.

SINIFIN DERS PROGRAMI

Trabzon Üniversitesi Fatih Kampüsü

Yeni Oda Adı	Oda Bulunan Kişi Sayısı	Oda Metre Kareli	Odanın Detayı	Ünvanı	Oda Bulunan Personeller			
F10217	80	112.00	Sınıf					

F10217/D-3 / İletişim D-3/Ders Programı

Saat	Pazartesi	Salı	Çarşamba	Perşembe	Cuma	Cumartesi	Pazar
8:00 - 9:00				Staj-1 / F10217			
9:00 - 10:00	Sosyal Medya / F10217	Marka İletişim Stratejileri / F10217		Ön Büroda Oda İşlemleri / F10217			
10:00 - 11:00	Sosyal Medya / F10217	Marka İletişim Stratejileri / F10217	Reklam Tarihi / F10217	Yabancı Dil-1 / F10217	Kişilerarası İletişim / F10217		
11:00 - 12:00	Sosyal Medya / F10217	Marka İletişim Stratejileri / F10217	Reklam Tarihi / F10217	Yabancı Dil-1 / F10217	Kişilerarası İletişim / F10217		
12:00 - 13:00							
13:00 - 14:00	Halkla İlişkiler Kampanyaları Tasarımı / F10217	Stratejik Halkla İlişkiler Yönetimi / F10217	Reklam Tarihi / F10217	Yabancı Dil-1 / F10217	Kişilerarası İletişim / F10217		
14:00 - 15:00	Halkla İlişkiler Kampanyaları Tasarımı / F10217	Stratejik Halkla İlişkiler Yönetimi / F10217		Ekonomi / F10217	Yabancı Dil-1 / F10217		
15:00 - 16:00	Halkla İlişkiler Kampanyaları Tasarımı / F10217	Stratejik Halkla İlişkiler Yönetimi / F10217		Ekonomi / F10217	Ön Büroda Oda İşlemleri / F10217		
16:00 - 17:00	Halkla İlişkiler Kampanyaları Tasarımı / F10217	Stratejik Halkla İlişkiler Yönetimi / F10217		Ekonomi / F10217	Ön Büroda Oda İşlemleri / F10217		
17:00 - 18:00							
18:00 - 19:00							
19:00 - 20:00							
20:00 - 21:00							
21:00 - 22:00							
22:00 - 23:00							
23:00 - 24:00							

#	Fakülte Adı	Bölüm Adı	Ders Kodu	Ders Adı	Dersin Hocası	Toplam Ders Saati	Gün	Ders Başlangıç saati	Ders Bitiş Saati
İletişim Fakültesi Dekanlığı	İletişim Fakültesi Dekanlığı	Halkla İlişkiler ve Reklamcılık Bölümü	HIR2015	Sosyal Medya		3	Pazartesi	09:00	12:00
İletişim Fakültesi Dekanlığı	İletişim Fakültesi Dekanlığı	Halkla İlişkiler ve Reklamcılık Bölümü	HIR4001	Halkla İlişkiler Kampanyaları Tasarımı		2	Pazartesi	13:00	15:00
İletişim Fakültesi Dekanlığı	İletişim Fakültesi Dekanlığı	Halkla İlişkiler ve Reklamcılık Bölümü	HIR4001	Halkla İlişkiler Kampanyaları Tasarımı		2	Pazartesi	15:00	17:00

Şekil 6. Sınıf Detay Bilgisi

Öğrenci görmek istediği sınıfa tıkladığında, sınıfın haftalık ders programını ve derslerin ilgili akademik personellerini Şekil 6'da olduğu gibi görebilmektedir.

AKADEMİK PERSONELİN DERS PROGRAMI



Şekil 7. Akademik Personel Odası

Öğrenci MYS'de ders programına erişmek istediği akademik personel bilgisine ilk ekrandaki arama alnına personelin adını yazarak ulaşabildiği gibi personelin ilgili binasının ilgili katını tıkladıktan sonra akademik personelin odasına tıklayarak da ulaşabilir. (Şekilde seçili turuncu alan seçili akademik personel odasını ifade etmektedir.)

Trabzon Üniversitesi Fatih Kampüsü									
Yeni Oda Adı	Oda'da Bulunan Kişi Sayısı	Oda Metre Karesi	Odanın Detayı	Ünvanı	Oda'da Bulunan Personeller				
F1A306	1	15.00	AP_Akademisyen	Doç.Dr.	<div><div></div><div></div><div></div><div></div><div></div><div></div><div></div><div></div><div></div><div></div><div></div><div></div><div></div><div></div><div></div><div></div><div></div><div></div><div></div><div></div><div></div><div></div><div></div><div></div><div></div><div></div><div></div><div></div><div></div><div></div><div></div><div></div><div></div><div></div><div></div><div></div><div></div><div></div><div></div><div></div><div></div><div></div><div></div><div></div><div></div><div></div><div></div><div></div><div></div><div></div><div></div><div></div><div></div><div></div><div></div><div></div><div></div><div></div><div></div><div></div><div></div><div></div><div></div><div></div><div></div><div></div><div></div><div></div><div></div><div></div><div></div><div></div><div></div><div></div><div></div><div></div><div></div><div></div><div></div><div></div><div></div><div></div><div></div><div></div><div></div><div></div><div></div><div></div><div></div><div></div><div></div><div></div><div></div><div></div><div></div><div></div><div></div><div></div><div></div><div></div><div></div><div></div><div></div><div></div><div></div><div></div><div></div><div></div><div></div><div></div><div></div><div></div><div></div><div></div><div></div><div></div><div></div><div></div><div></div><div></div><div></div><div></div><div></div><div></div><div></div><div></div><div></div><div></div><div></div><div></div><div></div><div></div><div></div><div></div><div></div><div></div><div></div><div></div><div></div><div></div><div></div><div></div><div></div><div></div><div></div><div></div><div></div><div></div><div></div><div></div><div></div><div></div><div></div><div></div><div></div><div></div><div></div><div></div><div></div><div></div><div></div><div></div><div></div><div></div><div></div><div></div><div></div><div></div><div></div><div></div><div></div><div></div><div></div><div></div><div></div><div></div><div></div><div></div><div></div><div></div><div></div><div></div><div></div><div></div><div></div><div></div><div></div><div></div><div></div><div></div><div></div><div></div><div></div><div></div><div></div><div></div><div></div><div></div><div></div><div></div><div></div><div></div><div></div><div></div><div></div><div></div><div></div><div></div><div></div><div></div><div></div><div></div><div></div><div></div><div></div><div></div><div></div><div></div><div></div><div></div><div></div><div></div><div></div><div></div><div></div><div></div><div></div><div></div><div></div><div></div><div></div><div></div><div></div><div></div><div></div><div></div><div></div><div></div><div></div><div></div><div></div><div></div><div></div><div></div><div></div><div></div><div></div><div></div><div></div><div></div><div></div><div></div><div></div><div></div><div></div><div></div><div></div><div></div><div></div><div></div><div></div><div></div><div></div><div></div><div></div><div></div><div></div><div></div><div></div><div></div><div></div><div></div><div></div><div></div><div></div><div></div><div></div><div></div><div></div><div></div><div></div><div></div><div></div><div></div><div></div><div></div><div></div><div></div><div></div><div></div><div></div><div></div><div></div><div></div><div></div><div></div><div></div><div></div><div></div><div></div><div></div><div></div><div></div><div></div><div></div><div></div><div></div><div></div><div></div><div></div><div></div><div></div><div></div><div></div><div></div><div></div><div></div><div></div><div></div><div></div><div></div><div></div><div></div><div></div><div></div><div></div><div></div><div></div><div></div><div></div><div></div><div></div><div></div><div></div><div></div><div></div><div></div><div></div><div></div><div></div><div></div><div></div><div></div><div></div><div></div><div></div><div></div><div></div><div></div><div></div><div></div><div></div><div></div><div></div><div></div><div></div><div></div><div></div><div></div><div></div><div></div><div></div><div></div><div></div><div></div><div></div><div></div><div></div><div></div><div></div><div></div><div></div><div></div><div></div><div></div><div></div><div></div><div></div><div></div><div></div><div></div><div></div><div></div><div></div><div></div><div></div><div></div><div></div><div></div><div></div><div></div><div></div><div></div><div></div><div></div><div></div><div></div><div></div><div></div><div></div><div></div><div></div><div></div><div></div><div></div><div></div><div></div><div></div><div></div><div></div><div></div><div></div><div></div><div></div><div></div><div></div><div></div><div></div><div></div><div></div><div></div><div></div><div></div><div></div><div></div><div></div><div></div><div></div><div></div><div></div><div></div><div></div><div></div><div></div><div></div><div></div><div></div><div></div><div></div><div></div><div></div><div></div><div></div><div></div><div></div><div></div><div></div><div></div><div></div><div></div><div></div><div></div><div></div><div></div><div></div><div></div><div></div><div></div><div></div><div></div><div></div><div></div><div></div><div></div><div></div><div></div><div></div><div></div><div></div><div></div><div></div><div></div><div></div><div></div><div></div><div></div><div></div><div></div><div></div><div></div><div></div><div></div><div></div><div></div><div></div><div></div><div></div><div></div><div></div><div></div><div></div><div></div><div></div><div></div><div></div><div></div><div></div><div></div><div></div><div></div><div></div><div></div><div></div><div></div><div></div><div></div><div></div><div></div><div></div><div></div><div></div><div></div><div></div><div></div><div></div><div></div><div></div><div></div><div></div><div></div><div></div><div></div><div></div><div></div><div></div><div></div><div></div><div></div><div></div><div></div><div></div><div></div><div></div><div></div><div></div><div></div><div></div><div></div><div></div><div></div><div></div><div></div><div></div><div></div><div></div><div></div><div></div><div></div><div></div><div></div><div></div><div></div><div></div><div></div><div></div><div></div><div></div><div></div><div></div><div></div><div></div><div></div><div></div><div></div><div></div><div></div><div></div><div></div><div></div><div></div><div></div><div></div><div></div><div></div><div></div><div></div><div></div><div></div><div></div><div></div><div></div><div></div><div></div><div></div><div></div><div></div><div></div><div></div><div></div><div></div><div></div><div></div><div></div><div></div><div></div><div></div><div></div><div></div><div></div><div></div><div></div><div></div><div></div><div></div><div></div><div></div><div></div><div></div><div></div><div></div><div></div><div></div><div></div><div></div><div></div><div></div><div></div><div></div><div></div><div></div><div></div><div></div><div></div><div></div><div></div><div></div><div></div><div></div><div></div><div></div><div></div><div></div><div></div><div></div><div></div><div></div><div></div><div></div><div></div><div></div><div></div><div></div><div></div><div></div><div></div><div></div><div></div><div></div><div></div><div></div><div></div><div></div><div></div><div></div><div></div><div></div><div></div><div></div><div></div><div></div><div></div><div></div><div></div><div></div><div></div><div></div><div></div><div></div><div></div><div></div><div></div><div></div><div></div><div></div><div></div><div></div><div></div><div></div><div></div><div></div><div></div><div></div><div></div><div></div><div></div><div></div><div></div><div></div><div></div><div></div><div></div><div></div><div></div><div></div><div></div><div></div><div></div><div></div><div></div><div></div><div></div><div></div><div></div><div></div><div></div><div></div><div></div><div></div><div></div><div></div><div></div><div></div><div></div><div></div><div></div><div></div><div></div><div></div><div></div><div></div><div></div><div></div><div></div><div></div><div></div><div></div><div></div><div></div><div></div><div></div><div></div><div></div><div></div><div></div><div></div><div></div><div></div><div></div><div></div><div></div><div></div><div></div><div></div><div></div><div></div><div></div><div></div><div></div><div></div><div></div><div></div><div></div><div></div><div></div><div></div><div></div><div></div><div></div><div></div><div></div><div></div><div></div><div></div><div></div><div></div><div></div><div></div><div></div><div></div><div></div><div></div><div></div><div></div><div></div><div></div><div></div><div></div><div></div><div></div><div></div><div></div><div></div><div></div><div></div><div></div><div></div><div></div><div></div><div></div><div></div><div></div><div></div><div></div><div></div><div></div><div></div><div></div><div></div><div></div><div></div><div></div><div></div><div></div><div></div><div></div><div></div><div></div><div></div><div></div><div></div><div></div><div></div><div></div><div></div><div></div><div></div><div></div><div></div><div></div><div></div><div></div><div></div><div></div><div></div><div></div><div></div><div></div><div></div><div></div><div></div><div></div><div></div><div></div><div></div><div></div><div></div><div></div><div></div><div></div><div></div><div></div><div></div><div></div><div></div><div></div><div></div><div></div><div></div><div></div><div></div><div></div><div></div><div></div><div></div><div></div><div></div><div></div><div></div><div></div><div></div><div></div><div></div><div></div><div></div><div></div><div></div><div></div><div></div><div></div><div></div><div></div><div></div><div></div><div></div><div></div><div></div><div></div><div></div><div></div><div></div><div></div><div></div><div></div><div></div><div></div><div></div><div></div><div></div><div></div><div></div><div></div><div></div><div></div><div></div><div></div><div></div><div></div><div></div><div></div><div></div><div></div><div></div><div></div><div></div><div></div><div></div><div></div><div></div><div></div><div></div><div></div><div></div><div></div><div></div><div></div><div></div><div></div><div></div><div></div><div></div><div></div><div></div><div></div><div></div><div></div><div></div><div></div><div></div><div></div><div></div><div></div><div></div><div></div><div></div><div></div><div></div><div></div><div></div><div></div><div></div><div></div><div></div><div></div><div></div><div></div><div></div><div></div><div></div><div></div><div></div><div></div><div></div><div></div><div></div><div></div><div></div><div></div><div></div><div></div><div></div><div></div><div></div><div></div><div></div><div></div><div></div><div></div><div></div><div></div><div></div><div></div><div></div><div></div><div></div><div></div><div></div><div></div><div></div><div></div><div></div><div></div><div></div><div></div><div></div><div></div><div></div><div></div><div></div><div></div><div></div><div></div><div></div><div></div><div></div><div></div><div></div><div></div><div></div><div></div><div></div><div></div><div></div><div></div><div></div><div></div><div></div><div></div><div></div><div></div><div></div><div></div><div></div><div></div><div></div><div></div><div></div><div></div><div></div><div></div><div></div><div></div><div></div><div></div><div></div><div></div><div></div><div></div><div></div><div></div><div></div><div></div><div></div><div></div><div></div><div></div><div></div><div></div><div></div><div></div><div></div><div></div><div></div><div></div><div></div><div></div><div></div><div></div><div></div><div></div><div></div><div></div><div></div><div></div><div></div><div></div><div></div><div></div><div></div><div></div><div></div><div></div><div></div><div></div><div></div><div></div><div></div><div></div><div></div><div></div><div></div><div></div><div></div><div></div><div></div><div></div><div></div><div></div><div></div><div></div><div></div><div></div><div></div><div></div><div></div><div></div><div></div><div></div><div></div><div></div><div></</div></div>				

Şekil 8. Akademik Personelin Odasında Verdiği Derslere Ait Bilgi Örneği

Öğrenci ilgili akademik odaya tıkladığında akademik personelin odasında verdiği derslerin haftalık programını görebilmektedir. Personelin ismine tıkladığında Şekildeki gibi ilgili personelin haftalık ders programına erişebilmektedir.

Özer Sılsılör ders programı							
Saat	Pazartesi	Salı	Çarşamba	Perşembe	Cuma	Cumartesi	Pazar
8:00 - 9:00				Bitirme Tezi / F1A306			
9:00 - 10:00	Sosyal Medya / F1D217	İmaj ve İktibar Yönetimi / F1D212		Bitirme Tezi / F1A306			
10:00 - 11:00	Sosyal Medya / F1D217	İmaj ve İktibar Yönetimi / F1D212					
11:00 - 12:00	Sosyal Medya / F1D217	İmaj ve İktibar Yönetimi / F1D212					
12:00 - 13:00							
13:00 - 14:00	Halkla İlişkiler Kampanyaları Tasarımı / F1D217	Stratejik Halkla İlişkiler Yönetimi / F1D217					
14:00 - 15:00	Halkla İlişkiler Kampanyaları Tasarımı / F1D217	Stratejik Halkla İlişkiler Yönetimi / F1D217					
15:00 - 16:00	Halkla İlişkiler Kampanyaları Tasarımı / F1D217	Stratejik Halkla İlişkiler Yönetimi / F1D217					
16:00 - 17:00	Halkla İlişkiler Kampanyaları Tasarımı / F1D217	Stratejik Halkla İlişkiler Yönetimi / F1D217					
17:00 - 18:00							
18:00 - 19:00							
19:00 - 20:00							
20:00 - 21:00							
21:00 - 22:00							
22:00 - 23:00							
23:00 - 24:00							

Ders Programı Detay

Sayfa

1/1

kişiyi göster

Ana:

#	Fakülte Adı	Bölüm Adı	Ders Adı	Dersin Hocası	Toplam Ders Saati	Gün	Ders Başlangıç Saati	Ders Bitiş Saati	Derslik
1	İktisadi İktisat Fakültesi	Halkla İlişkiler ve Reklamcılık Bölümü	Sosyal Medya		3	Pazartesi	09:00	12:00	F1D217
2	İktisadi İktisat Fakültesi	Halkla İlişkiler ve Reklamcılık Bölümü	Halkla İlişkiler Kampanyaları Tasarımı		2	Pazartesi	13:00	15:00	F1D217
3	İktisadi İktisat Fakültesi	Halkla İlişkiler ve Reklamcılık Bölümü	Halkla İlişkiler Kampanyaları Tasarımı		2	Pazartesi	15:00	17:00	F1D217
4	İktisadi İktisat Fakültesi	Halkla İlişkiler ve Reklamcılık Bölümü	Stratejik Halkla İlişkiler Yönetimi		2	Salı	13:00	15:00	F1D217

Şekil 9. Akademik Personelin Haftalık Ders Programı Örneği

MYS PERSONEL GİRİŞİ

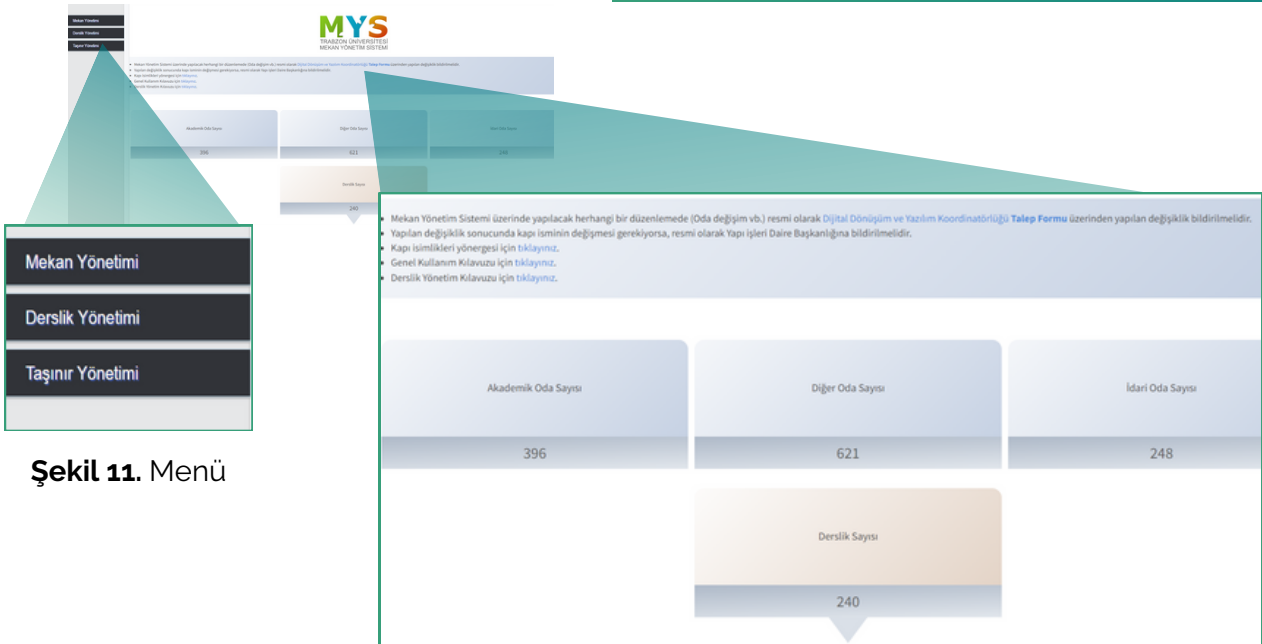
Trabzon Üniversitesi personelleri Mekan Yönetim Sistemi (MYS)'ne **mys.trabzon.edu.tr** internet adresinden giriş yapılabilir.

Sisteme personel olarak giriş yapabilmek için giriş ekranında (Şekil 9.) **Personel** seçeneği seçilir ve **Kullanıcı Adı** ile **Parola** alanları doldurularak **Giriş** butonuna basılır.

(Not: Sisteme giriş yapabilmek için istenilen kullanıcı adı ve parola bilgisi, öğrencinin UBYS'ye girerken kullandığı kullanıcı adı ve parola bilgisi ile aynı olmalıdır.)

Şekil 10. MYS Personel Giriş Ekranı

PERSONEL KARŞILAMA EKRANI



Şekil 11. Menü

Şekil 12. MYS Bilgi Ekranı

MYS'ye giriş yaptıktan sonra bir bilgi ekranı açılmaktadır. Açılan bu ekranda, MYS ile ilgili kullanma kılavuzları ve bilgilendirme mesajları yer almaktadır. Ayrıca MYS'de bulunan oda türleri ve sayıları gösterilmektedir. Özellikle **Derslik** oda türü altında bulunan odalar daha detaylı bir şekilde kategorize edilmiş ve ilgili odaların sayıları belirtilmiştir. Ekranın sol tarafında da **Mekan Yönetimi**, **Derslik Yönetimi** ve **Taşınır Yönetimi** menüleri bulunmaktadır.

MEKAN YÖNETİMİ MENÜSÜ

Personel sisteme giriş yaptıktan sonra açılan ekranın solundaki **Mekan Yönetimi** menüsüne tıklayarak Trabzon Üniversitesi kampüslerini görüntüleyebilmektedir.



Şekil 13. Kampüs Paneli

Kampüste istenilen bir binanın istenilen katına tıklanarak kat kroki sayfasına erişilebilmektedir. Şekilde de görüldüğü gibi fare bina üzerine getirildiğinde ilgili kat sarı olarak gösterilmektedir.

MYS KAT KROKİ SAYFASI

Şekilde de görüldüğü gibi kat krokisinde, odalar türlerine göre farklı renklerle belirtilmiştir. Burada mor renk personel odasını, yeşil renk akademik odayı, mavi renk odanın sınıf (derslik) veya laboratuvar olduğunu ve pembe renk ise teknik oda, WC gibi diğer türlerdeki odaları temsil etmektedir. Böylelikle krokinin kullanımı daha kolay hale getirilmiştir.



Şekil 14. Mys Kat Kroki Sayfası

Trabzon Üniversitesi Fatih Kampüsü															
Yeni Oda Adı	Odada Bulunan Kişi Sayısı		Oda Metre Karesi	Odanın Detayı	Ünvanı	Odada Bulunan Personeller									
IBA120	1		18.41	AP_Akademisyen	Doç.Dr.										
IBA120/120/Ders Programı															
Saat	Pazartesi	Salı	Çarşamba	Perşembe	Cuma										
8:00 - 9:00	Yüksek Lisans Tezi / IBA120	Hadisin Kaynak Olarak Değerlendirilmesi Ve Hadis-Vahiy İlişkisi / IBA120	Yüksek Lisans Tezi / IBA120												
9:00 - 10:00	Klasik Hadis Usulü Metinleri-I / IBA120	Hadisin Kaynak Olarak Değerlendirilmesi Ve Hadis-Vahiy İlişkisi / IBA120	Yüksek Lisans Tezi / IBA120												
10:00 - 11:00	Klasik Hadis Usulü Metinleri-I / IBA120	Hadisin Kaynak Olarak Değerlendirilmesi Ve Hadis-Vahiy İlişkisi / IBA120	Yüksek Lisans Tezi / IBA120												
11:00 - 12:00	Klasik Hadis Usulü Metinleri-I / IBA120	Hadisin Kaynak Olarak Değerlendirilmesi Ve Hadis-Vahiy İlişkisi / IBA120	Yüksek Lisans Tezi / IBA120												
12:00 - 13:00															
13:00 - 14:00	Tarihi Süreçte Hadise Yaklaşımlar / IBA120	Yüksek Lisans Tezi / IBA120	Yüksek Lisans Semineri / IBA120												
14:00 - 15:00															
Selim Demirci ders programı															
Saat	Pazartesi	Salı	Çarşamba	Perşembe	Cuma										
8:00 - 9:00	Yüksek Lisans Tezi / IBA120	Hadisin Kaynak Olarak Değerlendirilmesi Ve Hadis-Vahiy İlişkisi / IBA120	Yüksek Lisans Tezi / IBA120												
9:00 - 10:00	Klasik Hadis Usulü Metinleri-I / IBA120	Hadisin Kaynak Olarak Değerlendirilmesi Ve Hadis-Vahiy İlişkisi / IBA120	Yüksek Lisans Tezi / IBA120												
10:00 - 11:00	Klasik Hadis Usulü Metinleri-I / IBA120	Hadisin Kaynak Olarak Değerlendirilmesi Ve Hadis-Vahiy İlişkisi / IBA120	Yüksek Lisans Tezi / IBA120	Hadis - III / İBO214											
11:00 - 12:00	Klasik Hadis Usulü Metinleri-I / IBA120	Hadisin Kaynak Olarak Değerlendirilmesi Ve Hadis-Vahiy İlişkisi / IBA120	Yüksek Lisans Tezi / IBA120	Hadis - III / İBO214											
12:00 - 13:00															
13:00 - 14:00	Tarihi Süreçte Hadise Yaklaşımlar / IBA120	Yüksek Lisans Tezi / IBA120	Yüksek Lisans Semineri / IBA120												
14:00 - 15:00	Tarihi Süreçte Hadise Yaklaşımlar / IBA120	Yüksek Lisans Tezi / IBA120	Yüksek Lisans Semineri / IBA120												
15:00 - 16:00	Tarihi Süreçte Hadise Yaklaşımlar / IBA120	Hadis - I / İBR207	Yüksek Lisans Tezi / IBA120	Oryantalizm Ve Hadis / İBO109	Öğretmenlik Uygulaması- I / IBA120										
16:00 - 17:00	Tarihi Süreçte Hadise Yaklaşımlar / IBA120	Hadis - I / İBR207	Yüksek Lisans Tezi / IBA120	Oryantalizm Ve Hadis / İBO109	Öğretmenlik Uygulaması- I / IBA120										
17:00 - 18:00					Hadis - I / İBO112										
18:00 - 19:00					Hadis - I / İBO112										
19:00 - 20:00					Hadis - I / İBO112										
20:00 - 21:00					Hadis - I / İBO112										
21:00 - 22:00		Hadis - I / İAR208		Hadis - III / İBO214	Hadis - I / İBO112										
22:00 - 23:00		Hadis - I / İAR208		Hadis - III / İBO214											
23:00 - 24:00															
Ders Programı Detay															
Sayfada			Ara:												
10															
kayıt göster															
#	Fakülte Adı	Bölüm Adı	Ders Adı	Dersin Hocası	Toplam Ders Saati	Gün	Ders Başlangıç saati	Ders Bitiş Saati	Derslik						
İlahiyat Fakültesi Dekanlığı	İlahiyat														

10

PERSONEL LİSTESİ SAYFASI

Trabzon Üniversitesi Personel Listesi						
Görev Ünvanı	Akademik Ünvan	Ad	Soyad	E-Posta	Detay	
ÖĞRETİM GÖREVLİSİ DR.	Öğr. Gör.			r@trabzon.edu.tr	Detay Sayfası	
ÖĞRETİM GÖREVLİSİ	Öğr. Gör.			@trabzon.edu.tr	Detay Sayfası	
DOKTOR ÖĞRETİM ÜYESİ	Dr. Öğr. Üyesi			@trabzon.edu.tr	Detay Sayfası	
ARAŞTIRMA GÖREVLİSİ	Arş. Gör.			@trabzon.edu.tr	Detay Sayfası	
ÖĞRETİM GÖREVLİSİ	Öğr. Gör.			@trabzon.edu.tr	Detay Sayfası	
PROFESÖR	Prof. Dr.			@trabzon.edu.tr	Detay Sayfası	
ÖĞRETİM GÖREVLİSİ	Öğr. Gör.			@trabzon.edu.tr	Detay Sayfası	
TEMİZLİK PERSONELİ				@trabzon.edu.tr	Detay Sayfası	
TEKNİSYEN				@trabzon.edu.tr	Detay Sayfası	

Şekil 17. Personel Listesi

Personel Listesi alt menü başlığına tıklayarak Trabzon Üniversitesi personellerinin listesi açılır. Listelenen personellerin haftalık ders programını görebilmek için listenin sağında yer alan **Detay Sayfası** linkine tıklanır.

ODA BİLGİLERİNİ DÜZENLEME

MYS' de oda bilgileri düzenleme ve odada bulunan personeli ekleme veya silme işlemi yetkiye tabidir. Dekanlar, müdürler, birim amirleri ve bölüm başkanları kendi birimlerinde düzenleme işlemi yapabilmektedir. Oda bilgilerinin düzenlendiği ekrana iki yolla erişilebilmektedir. Bunlardan birincisi krokide ilgili odaya tıkladığımızda açılan sayfanın sağ üst köşesinde bulunan (Şekil 18) **Düzenle** butonu ile. Bir diğeri ise Mekan Yönetimi ana menüsünün altında yer alan Düzenle alt menüsü ile.

DÜZENLEME EKRANINA ERİŞİM

Oda bilgilerini düzenleme ekranına erişim ya krokiden ilgili odanın seçilmesi ile ya da ana sayfadaki Mekan Yönetimi ana menüsünün altında yer alan **Düzenle** alt menüsü ile gerçekleştirilmektedir.

01

Krokiden oda seçimi ile

Trabzon Üniversitesi Fatih Kampüsü

Düzenle
Geri

Yeni Oda Adı	Odada Bulunan Kişi Sayısı	Oda Metre Karesi	Odanın Detayı	Ünvanı	Odada Bulunan Personeller
FFP308	2	30.40	AP_Akademisyen	Arş.İ.	... itasoy
FFP308	2	30.40	AP_Akademisyen	Öğr. Gör.	... mız

Şekil 18. Krokiden Oda Seçimi

02

Düzenle alt menüsü ile

Mekan Yönetimi

- Fatih Kampüsü
- Çarşıbaşı Kampüsü
- Beşikdüzü Kampüsü
- Vakıfkebir Kampüsü
- Şalpazarı Kampüsü
- Tonya Kampüsü
- Çimenli Kampüsü
- Güzel Sanatlar Kampüsü
- KTÜ Kampüsü
- Personel Listesi
- Filtreleme
- Düzenle
- Log

KAMPÜS Fatih

BİNA F Blok

KAT 3. Kat

YENİ ODA İSMİ FFP308

DÜZENLE

Şekil 19. Düzenle Alt Menüsü Oda Seçimi

ODA BİLGİLERİNİ DÜZENLEME SAYFASI

Oda Bilgileri Düzenle

Kapıdaki Oda Adı: Dijital Dönüşüm ve Yazılım Ofisi Koordinatörlüğü

Yeni Oda Adı: FFP308

Oda M2: 30,40

Kapasite|Kişi Sayısı: 2

Oda Birim: Rektörlük

Oda Alt Birim: Dijital Dönüşüm ve Yazılım Ofisi Koordinatörlüğü

Oda Detayı: AP_Akademisyen

Oda Türü: İdari Oda

Odada Bulunan Personel:

KAYITLI PERSONEL LİSTESİ

#	AD SOYAD	İŞLEMLER
...	...	<input type="button" value="SİL"/>
...	...	<input type="button" value="SİL"/>

Vazgeç Kaydet

Şekil 20. Oda Bilgilerini Düzenleme Sayfası

Düzenleme sayfasında, her birim kendi düzenlemesini yapabilmektedir. Düzenleme yetkisi verilen kişiler, düzenleme sayfasında değişiklik yapabilir.

Odanın ismi, metrekaresi, kapasitesi, türü gibi bilgileri değiştirilebilir. Ek olarak odalara personel ekleme ve çıkarma işlemi yapılabilmektedir.

Yetkili kişi, oda bilgilerinde değişiklikler yaptıktan sonra kaydet butonuna basmalıdır. Ayrıca odaya personel eklemek için şekilde gösterilen **Odada Bulunan Personel** alanına ilgili personelin adı yazılarak seçilir ve ekle butonuna basılarak eklenir. Odadan personeli silmek için ise kişi isminin yanında ki **Sil** butonuna basılmalıdır.

Oda üzerinde yapılan tüm değişiklikler değişikliği yapan kişi bilgisi, ip adresi ve zaman damgası ile kayıt altına alınmaktadır.

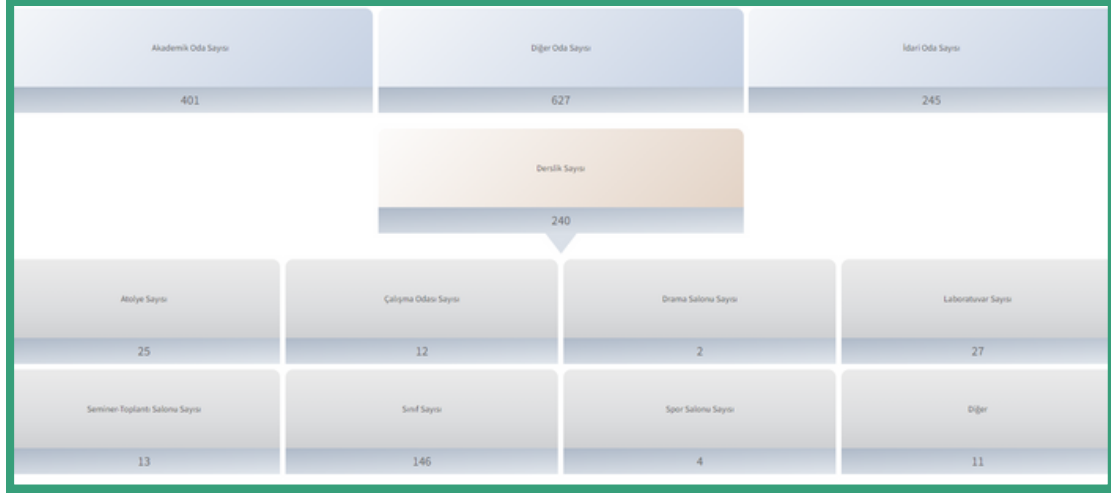
MYS FİLTRELEME İŞLEMİ

Şekil 21. MYS Filtreleme İşlemi

MYS'nin bir diğer özelliği de filtreleme özelliğidir. Filtreleme sayfasına **Mekan Yönetimi** ana menüsünün altındaki **Filtreleme** alt menüsü ile erişilebilmektedir. Filtreleme sayfasında kampüs, oda türü, bina adı, odanın ilgili olduğu birim ve alt birim, kat bilgisi gibi birçok filtreleme seçeneği bulunmaktadır. Filtreleme sayfası ile istenilen odaya ulaşılabilir. Filtreleme yapmak için ekranda görülen filtrelerden gerekli olanlar seçilir ve **Listele** butonuna basılarak filtreleme işlemi gerçekleştirilir. Ayrıca yeni oda ismi veya personel ismi ilgili alanlara yazılarak listele butonuna basıldığında, doğrudan ilgili oda ve odada bulunan personel bilgileri listelenir. Gelen listeden ilgili oda veya odadaki personel bilgilerine ulaşılmaktadır. Filtrelemeyi baştan oluşturmak için **Filtreyi Temizle** butonuna basılmalıdır.

Listele butonuna tıklandıktan sonra listeleme sayfasının boş gelmesi durumunda seçilen filtrelere uyumlu bir verinin olmadığı anlaşılmaktadır. Filtreleme için doğru seçimlerin yapıldığından emin olmak için seçimlerin yeniden kontrol edilmesinde fayda vardır.

BİLGİ SAYFASINDA GÖSTERİLEN ODA TÜRLERİ VE SAYILARI



Şekil 22. Bilgi Sayfasında Gösterilen Oda Türleri ve Sayıları

MYS'ye giriş yaptıktan sonra **personel için** bir bilgi ekranı açılmaktadır. Açılan bu ekranda MYS'de bulunan oda türleri ve sayıları gösterilmektedir. Özellikle **Derslik** oda türü altında bulunan odalar daha detaylı bir şekilde kategorize edilmiş ve ilgili odaların sayıları belirtilmiştir. Şekil 22, oda türleri ve sayılarının gösterildiği bilgi sayfasıdır.

DERSLİK YÖNETİMİ

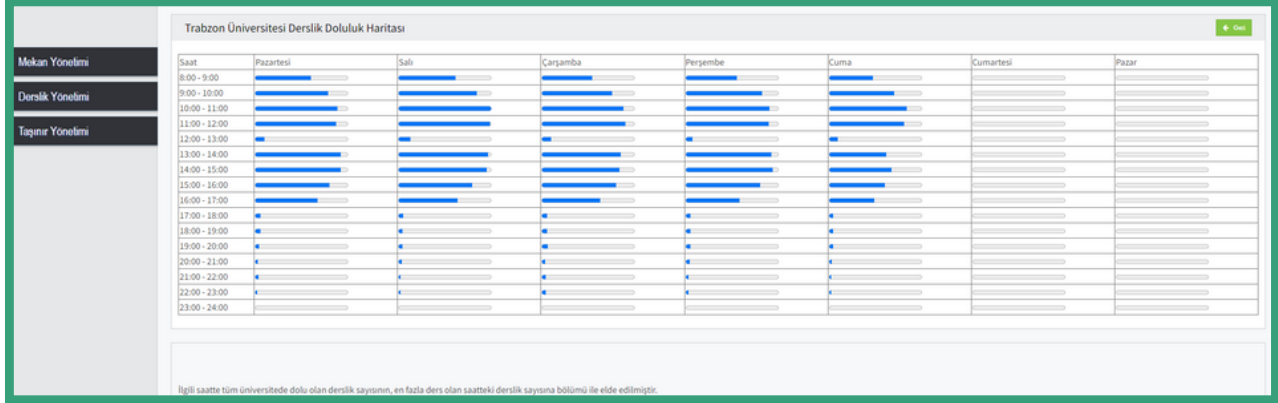


Şekil 23. Derslik Yönetimi Menüsü

MYS'de bulunan Derslik Yönetimi bölümü, derslik mekanları, dersliklerde bulunan dersler, dersi veren öğretim elemanları gibi birçok konu hakkında bilgi almak için oldukça faydalı fonksiyonlar barındıran ve çeşitli filtreleme seçenekleri bulunduran bir bölümdür.

Bilgi sayfasının sol tarafındaki menülerden **Derslik Yönetimi** menüsünden, Trabzon Üniversitesindeki dersliklerin yoğunluğu hakkında bilgi alınabilir ve derslikler filtrelenebilir (Şekil 23).

DERSLİK YOĞUNLUĞU



Şekil 24. Trabzon Üniversitesi Dersliklerinin Gün ve Saat Aralıklarına Göre Yoğunluğunun Gösterildiği Tablo

Derslik Yönetimi menüsünün alt menüsü olan **Derslik Yoğunluğu**'na tıkladığınızda, açılan haftalık saat aralıklarını gösteren tabloda (Şekil 24), ilgili saat aralıklarında üniversitede bulunan dersliklerin kullanım yoğunluğu gösterilmektedir

DERSLİK FİLTRELEME

Trabzon Üniversitesi Fatih Kampüsü

KAMPÜS: [Seçiniz...] BİNA: [Seçiniz...] KAT: [Seçiniz...]

DERSLİK TÜRÜ: [Seçiniz...] DERSLİK DETAY: [Seçiniz...]

DERSLİK BİLEME: [Seçiniz...] DERSLİK ALT BİLEME: [Seçiniz...]

GÜN: [Seçiniz...] SAAT: [Seçiniz...]

Gün-Saat Temizle

Filtreyi Temizle

Listele

Alanlar ve Ders Programları

Boş Alanlar

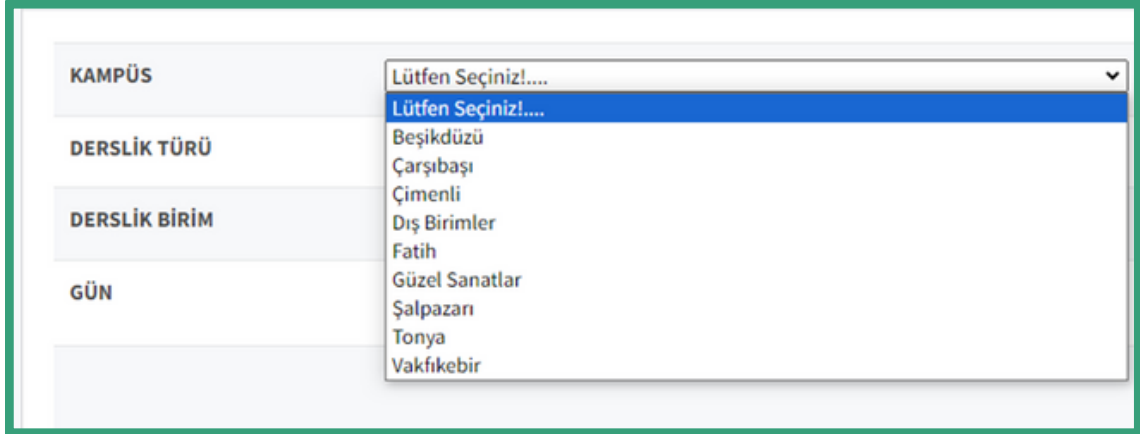
Bu Proje Trabzon Üniversitesi Dijital Dönüşüm ve Yazılım Ofisi Tarafından Yapılmıştır...

Şekil 25. Derslik Filtreleme Ara Yüzü

Derslik Yönetimi menüsünün alt menüsü olan **Derslik Filtreleme**'ye tıkladığınızda, açılan ekranda birçok filtreleme seçeneği bulunmaktadır (Şekil 25). Bu ekranda bulunan ve filtreleme işlemi yapmak için seçilebilecek alanlar aşağıda listelenmiştir:

- KAMPÜS
- BİNA
- KAT
- DERSLİK TÜRÜ
- DERSLİK DETAY
- DERSLİK BİRİM
- DERSLİK ALT BİRİM
- GÜN
- SAAT

KAMPÜS



The image shows a web application interface with a sidebar on the left containing filters: KAMPÜS, DERSLİK TÜRÜ, DERSLİK BİRİM, and GÜN. The KAMPÜS filter is active, and a dropdown menu is open, displaying a list of university campuses. The list includes 'Lütfen Seçiniz!....' at the top, followed by 'Beşikdüzü', 'Çarşıbaşı', 'Çimenli', 'Dış Birimler', 'Fatih', 'Güzel Sanatlar', 'Şalpazarı', 'Tonya', and 'Vakıfkebir'.

KAMPÜS
Lütfen Seçiniz!....
Beşikdüzü
Çarşıbaşı
Çimenli
Dış Birimler
Fatih
Güzel Sanatlar
Şalpazarı
Tonya
Vakıfkebir

Şekil 26. Kampüs Türleri

Kampüs filtresinden üniversitemizin farklı kampüsleri seçilebilmektedir. İlgili kampüsler, Şekil 26'da gösterilmektedir.

DERSLİK TÜRÜ

Şekil 27. Derslik Türleri

Derslik Türü alanında, ders verilen odanın normal bir derslik mi olduğu yoksa akademik personelin kendi odasını ifade eden bir akademik oda mı olduğu, iki ayrı seçenek olarak filtrelenebilmektedir.

BİNA

Şekil 28. Örnek Olarak Fatih Kampüsü Binaları

Bina alanı ile istenilen herhangi bir kampüste olan binalar listelenebilir ve incelenmek istenilen bina seçilebilir. Burada dikkat edilmesi gereken husus, öncelikle bina bilgisinin çıkması için ilgili kampüs seçilmelidir.

DERSLİK BİRİMİ

Şekil 29. Trabzon Üniversitesi Birimleri

Derslik Birimi alanından filtrelenecek istenen birim seçilebilir. Bu alanda Trabzon Üniversitesi Rektörlük birimi, fakülteler, yüksekokullar veya meslek yüksekokulları seçilebilmektedir. Şekil 29'da Trabzon Üniversitesi'nde bulunan birimler listelenmektedir.

DERSLİK DETAY

Şekil 30. Derslik Detay Bilgisi

Derslik Detay alanından filtrelenecek istenilen derslik hakkında daha detaylı bir filtre yapılmasına yardımcı olabilecek seçenekler bulunmaktadır (Şekil 30). Örneğin sistemde derslik olarak tanımlanmış atölyeler veya laboratuvarlar filtrelenebilir.

DERSLİK ALT BİRİM

Trabzon Üniversitesi Fatih Kampüsü

KAMPÜS: Lütfen Seçiniz... BİNA: Lütfen Seçiniz... KAT: Lütfen Seçiniz...

DERSLİK TÜRÜ: Lütfen Seçiniz... DERSLİK DETAY: Lütfen Seçiniz... YENİ ODA İSMİ: []

DERSLİK BİRİM: Lütfen Seçiniz... DERSLİK ALT BİRİM: Lütfen Seçiniz...

GÜN: Gün Seçiniz SAAT: []

Filtreyi Temizle

Alınanlar ve Ders Programları

Boş Alanlar

Derslik Alt Birim Listesi:

- Lütfen Seçiniz...
- Acil Yardım ve Afet Yönetimi
- Antrenörlük Eğitimi Bölümü
- Antrenörlük Eğitimi Bölümü + Beden Eğitimi ve Spor Bölümü Bölümü
- Beden Eğitimi ve Spor Bölümü
- Beden Eğitimi ve Spor Öğretmenliği Bölümü
- Bilgi İşlem Daire Başkanlığı
- Bilgisayar Programcılığı Programı
- Bilgisayar Teknolojisi Bölümü
- Bilgisayar ve Öğretim Teknolojileri Eğitimi Bölümü
- Bilimsel Araştırma Projeleri Koordinasyon Birimi
- Büro Yönetimi Ve Yönetici Asistanlığı Programı
- Büyük Veri Koordinatörlüğü
- Çağın Merkezi Hizmetleri Programı
- Devlet Konservatuarı Müdürlüğü
- Dış İlişkiler Kurum Koordinatörlüğü
- Dış Ticaret Programı
- Dijital Dönüşüm ve Yazılım Ofisi Koordinatörlüğü
- Döner Sermaye İşletme Müdürlüğü
- Eğitim Bilimleri Bölümü

Şekil 31. Trabzon Üniversitesi Tüm Alt Birimleri

MYS'de bir birimin alt birimlerinde bulunan derslikler filtrelenebilmektedir. Eğer herhangi bir birim seçilmeden derslik alt birimleri listelenirse Şekil 31'de gösterildiği gibi Trabzon Üniversitesi'nde bulunan tüm alt birimler listelenmektedir. Özel bir birimin altında bulunan alt birimler listelenmek isteniyorsa öncelikle birim seçimi yapılmalı, daha sonra alt birim seçimi yapılmalıdır. Örneğin Şekil 32'de gösterildiği gibi sistemde, Devlet Konservatuarı'nın alt birimleri, tüm birimlerden ayrıştırılarak kolaylıkla listelenebilmekte ve seçilebilmektedir.

KAMPÜS: Lütfen Seçiniz... BİNA: Lütfen Seçiniz... KAT: Lütfen Seçiniz...

DERSLİK TÜRÜ: Lütfen Seçiniz... DERSLİK DETAY: Lütfen Seçiniz...

DERSLİK BİRİM: Devlet Konservatuarı DERSLİK ALT BİRİM: Lütfen Seçiniz...

GÜN: Gün Seçiniz SAAT: []

Filtreyi Temizle

Devlet Konservatuarı Alt Birim Listesi:

- Lütfen Seçiniz...
- Lütfen Seçiniz...
- Müzik Bölümü
- Müzikoloji Bölümü
- Müzikoloji Bölümü + Sahne Sanatları Bölümü + Müzik Bölümü
- Ortak Devlet Konservatuarı
- Sahne Sanatları Bölümü

Şekil 32. Devlet Konservatuarı Alt Birimleri

KAT

Şekil 33. Fatih Kampüsü A Blok Kat Bilgisi

MYS'de Kampüs ve Bina seçildikten sonra ilgili Binada istenilen kata ulaşılabilir.

GÜN VE SAAT

#	KAMPÜS ADI	BİNA ADI	KAT ADI	KAMPÜS ODA ADI	TASARLANAN ODA ADI	M2	GÜN	SAAT	BİTİŞ SAATİ	DERS ADI	ODA DETAY	BİRİM	ALT BİRİM	DERSLİK KAPASİTESİ	Durum
1	Fatih	C Blok	Zemin Kat	CD-04	FC0202	88.55	Monday	13:00	15:00	Stüdyo Teorisi ve Uygulama 1	Sınıf	Fatih Eğitim Fakültesi	Yabancı Dil Eğitim Bölümü	57	Düzenli
2	Fatih	C Blok	Zemin Kat	CD-04	FC0202	88.55	Monday	15:00	17:00	Kültür ve Dil	Sınıf	Fatih Eğitim Fakültesi	Yabancı Dil Eğitim Bölümü	57	Düzenli
3	Fatih	C Blok	Zemin Kat	CD-02	FC0217	71.53	Monday	13:00	15:00	Dil ve Edebiyat Öğretimi I	Sınıf	Fatih Eğitim Fakültesi	Yabancı Dil Eğitim Bölümü	64	Düzenli
4	Fatih	C Blok	Zemin Kat	CD-02	FC0217	71.53	Monday	09:00	12:00	İngilizce Öğretiminde Ders İyileştirme	Sınıf	Fatih Eğitim Fakültesi	Yabancı Dil Eğitim Bölümü	64	Düzenli
5	Fatih	C Blok	Zemin Kat	CD-02	FC0217	71.53	Monday	15:00	17:00	Eleştirel ve Analitik Düşünme	Sınıf	Fatih Eğitim Fakültesi	Yabancı Dil Eğitim Bölümü	64	Düzenli
6	Fatih	C Blok	Zemin Kat	CD-01	FC0216	84.52	Monday	15:00	17:00	İngilizce Ders Kitabı İncelemesi	Sınıf	Fatih Eğitim Fakültesi	Yabancı Dil Eğitim Bölümü	64	Düzenli
7	Fatih	A Blok	Bodrum Kat	AD-B1	FA0813	81.50	Monday	15:00	17:00	Öğretim Üke ve Yöntemleri	Sınıf	Fatih Eğitim Fakültesi	Matematik ve Fen Bilimleri Eğitim Bölümü	54	Düzenli
8	Fatih	A Blok	Bodrum Kat	AD-B1	FA0813	81.50	Monday	13:00	15:00	Öğretim Üke ve Yöntemleri	Sınıf	Fatih Eğitim Fakültesi	Matematik ve Fen Bilimleri Eğitim Bölümü	54	Düzenli

Şekil 34. Yalnızca Gün Seçimi ile Dersliklerin Filtrelenmesi Örneği

MYS'de istenilen bir gündeki bütün bir gün boyunca verilen dersler ve derslerin bulunduğu derslikler saat aralıkları ile birlikte filtrelenip gösterilebilmektedir (Şekil 34). Hatta gün ve saat bilgisi seçilerek ilgili gün ve saatte verilen dersler listelenebilmektedir (Şekil 35). Diğer filtreleme seçenekleri de kullanılarak Şekil 36'da gösterildiği gibi daha detaylı bir şekilde derslikler ve dersler hakkında filtreleme yapılabilir ve bilgi edinilebilir.

KAMPÜS: BİNA: KAT:

DERSLİK TÜRÜ: DERSLİK DETAY:

DERSLİK BİRİM: DERSLİK ALT BİRİM:

GÜN: SAAT:

Alanlar ve Ders Programları

Ara:

#	KAMPÜS ADI	BİNA ADI	KAT ADI	KAPISAKI ODA ADI	TASARLANAN ODA ADI	M2	Gün	Saat	Biliş Saati	Ders Adı	ODA DETAY	BİRİM	ALT BİRİM	DERSLİK KAPASİTESİ	Düzende
1	Fatih	C Blok	Zemin Kat	CD-02	FC0217	71.53	Monday	15:00	17:00	Eklemler ve Analitik Düşünme	Sınıf	Fatih Eğitim Fakültesi	Yabancı Diller Eğitimi Bölümü	64	Düzenle
2	Fatih	C Blok	Zemin Kat	CD-01	FC0216	84.52	Monday	15:00	17:00	İngilizce Ders Kitabı İncelmesi	Sınıf	Fatih Eğitim Fakültesi	Yabancı Diller Eğitimi Bölümü	64	Düzenle
3	Fatih	A Blok	Bodrum Kat	AD-01	FA0213	81.50	Monday	15:00	17:00	Öğretim İla ve Yöntemleri	Sınıf	Fatih Eğitim Fakültesi	Matematik ve Fen Bilimleri Eğitimi Bölümü	54	Düzenle
4	Fatih	A Blok	Bodrum Kat	AD-07	FA0205	55.00	Monday	15:00	17:00	İlk Türk İslam Devletleri Tarihi ve Kültürü	Sınıf	Fatih Eğitim Fakültesi	Matematik ve Fen Bilimleri Eğitimi Bölümü + Temel Eğitim Bölümü	42	Düzenle
5	Fatih	A Blok	Zemin Kat	Dr. H. C. İbrahim Bodur Bilgiyeve Suluğu	FA0202	120.00	Monday	15:00	17:00	Medya Okuryazarlığı	Laboratuvar	Fatih Eğitim Fakültesi	Ortak Fatih Eğitim Fakültesi	62	Düzenle
6	Fatih	A Blok	Zemin Kat	116	FA0212	29.00	Monday	15:00	17:00	Yüksek Lisans Semineri	AP Akademisyen	Fatih Eğitim Fakültesi	Temel Eğitim Bölümü	1	Düzenle
7	Fatih	A Blok	Zemin Kat		FA0225	110.50	Monday	15:00	17:00	Öğretmene Bireyselleştirme Ve Uygulama	Sınıf	Fatih Eğitim Fakültesi	Özel Eğitim Bölümü	30	Düzenle
8	Fatih	A Blok	1. Kat	AD-14, Seminer Salonu	FA0113	40.50	Monday	14:00	17:00	Tarihî ve Gelişimsel Temel Matematik Kavramları	Seminer Toplantı	Fatih Eğitim Fakültesi	Temel Eğitim Bölümü	30	Düzenle

Şekil 35. Gün ve Saat Seçimiyle Dersliklerin Filtrelenmesi Örneği

KAMPÜS: BİNA: KAT:

DERSLİK TÜRÜ: DERSLİK DETAY:

DERSLİK BİRİM: DERSLİK ALT BİRİM:

GÜN: SAAT:

Alanlar ve Ders Programları

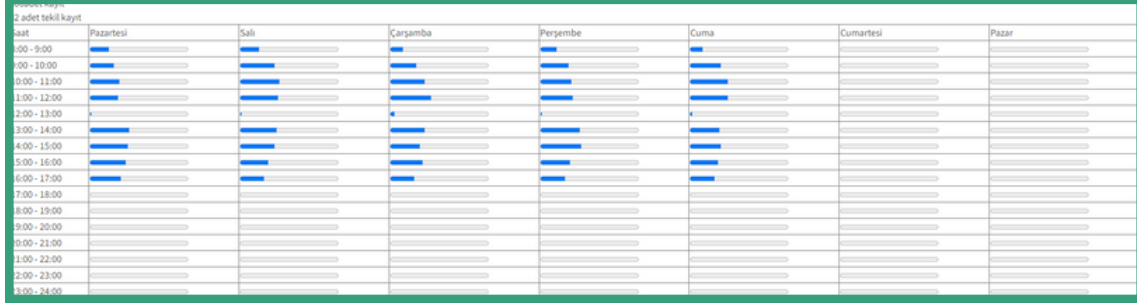
Ara:

#	KAMPÜS ADI	BİNA ADI	KAT ADI	KAPISAKI ODA ADI	TASARLANAN ODA ADI	M2	Gün	Saat	Biliş Saati	Ders Adı	ODA DETAY	BİRİM	ALT BİRİM	DERSLİK KAPASİTESİ
1	Fatih	B Blok	1. Kat	BD-13, Resim Atölyesi	FB0102	102.00	Monday	14:00	16:00	Resim I	Atölye	Fatih Eğitim Fakültesi	Görsel Sanatlar Eğitimi Bölümü	25

1 kayıttan 1 - 1 arasındaki kayıtlar gösteriliyor

Şekil 36. Kampüs, Bina, Derslik Detayı, Gün ve Saat Seçimiyle Dersliklerin Filtrelenmesi Örneği

BOŞ DERSLİKLERİN FİLTRELENMESİ



Şekil 37. Fatih Kampüsü B Blok Haftalık Ders Yoğunluğu

Trabzon Üniversitesi'nin dersliklerin arasından henüz ders programı atanmamış boş derslikler veya belirli zaman aralıklarında boş olan derslikler MYS ile filtrelenebilmektedir. Aynı zamanda boş dersliklerin dışında seçilen filtre koşullarına göre bütün derslikler de filtrelenebilmektedir.

Derslik Filtreleme sayfasında seçilen filtre seçeneklerine göre bir filtreleme yapılırken ekranda öncelikle saat bazında haftalık ders yoğunluğunu gösteren bir tablo gösterilir (Şekil 37). Ders yoğunluklarının gösterildiği bu tablonun hemen altında **Alanlar ve Ders Programları** başlığı altında seçilen filtreye uygun şekilde ilgili filtre sonucundaki tüm mekanlar listelenir (Şekil 38). Bu listenin hemen altında da **Boş Alanlar** başlığı altında ilgili filtre sonucunda listelenen dersliklerden hangisine henüz ders programı atanmamışsa o derslikler listelenir (Şekil 39). Bu listeden kolaylıkla boş olan derslikler öğrenilebilir. Listelenen mekanların **TASARLANAN ODA ADI** sütunundaki ismine tıklayınca o dersliğin kat kroki planındaki konumu, kırmızı ile gösterilir (Şekil 40).

#	KAMPÜS ADI	BİNA ADI	KAT ADI	KAMPÜS ODA ADI	TASARLANAN ODA ADI	NO	Gün	Saat	Bilişim Saati	Ders Adı	ODA DETAY	BİTİM	ALT BİTİM	DERSLİK KAPASİTESİ	Durum
1	Fatih	B Blok	Bodrum Kat	BİTİM 1 Kimya Laboratuvarı	FIL013	120.00					Laboratuvar	Fatih Eğitim Fakültesi	Matematik ve Fen Bilimleri Eğitimi Bölümü	30	Dolu
2	Fatih	B Blok	Bodrum Kat	NULL	FRO001	140.00	Salı	09:00	10:00	Seçmeli Sanat Atölye II	Atölye	Fatih Eğitim Fakültesi	Güzel Sanatlar Eğitimi Bölümü	30	Dolu
3	Fatih	B Blok	Bodrum Kat	NULL	FRO001	140.00	Salı	10:00	12:00	Seçmeli Sanat Atölye II	Atölye	Fatih Eğitim Fakültesi	Güzel Sanatlar Eğitimi Bölümü	30	Dolu
4	Fatih	B Blok	Bodrum Kat		FIL002	80.00					Laboratuvar	Fatih Eğitim Fakültesi	Matematik ve Fen Bilimleri Eğitimi Bölümü	20	Dolu
5	Fatih	B Blok	Bodrum Kat	Atölye	FRO012	80.00					Atölye	Fatih Eğitim Fakültesi	Güzel Sanatlar Eğitimi Bölümü	0	Dolu
6	Fatih	B Blok	Bodrum Kat	Celemekeci (E) Sanatları Atölyesi	FRO009	40.00					Atölye	Fatih Eğitim Fakültesi	Güzel Sanatlar Eğitimi Bölümü	0	Dolu
7	Fatih	B Blok	Bodrum Kat	Sanatçı Fırsat Atölyesi	FRO008	80.00					Atölye	Fatih Eğitim Fakültesi	Güzel Sanatlar Eğitimi Bölümü	20	Dolu

Şekil 38. Fatih Kampüsü B Blok'daki Bütün Mekanların Listesi

Kırmızı ile gösterilen konuma tıklandığında o dersliğin ders programı ve ders programındaki derslerin detay bilgisinin gösterildiği bir ekran açılır. Aşağıda bu konu ile ilgili bazı filtreleme örnekleri verilmiştir:

Kampüs olarak Fatih, Bina olarak da B Blok seçilerek filtreleme yapılırsa Derslik Filtreleme sayfasında ekranda öncelikle saat bazında B Bloğunun haftalık ders yoğunluğunu gösteren bir tablo gösterilir (Şekil 37).

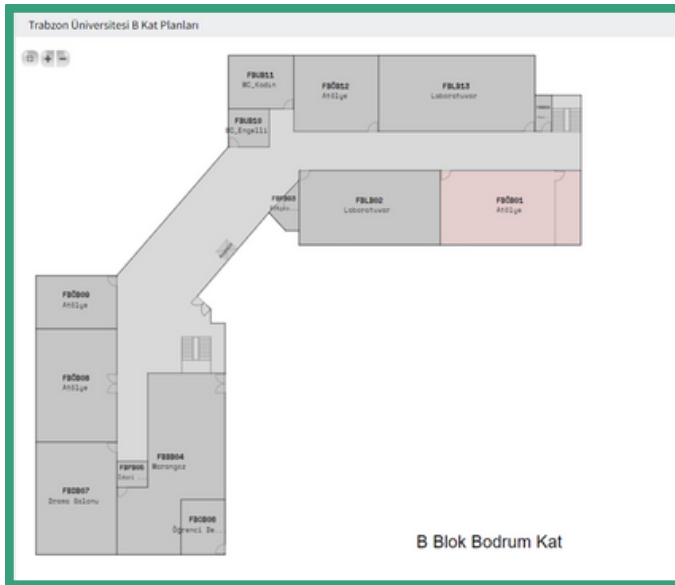
Şekil 36'de herhangi bir günün herhangi bir saat aralığı seçilirse yukarıdaki filtreleme seçeneklerinden **GÜN** ve **SAAT** alanları ilgili seçime göre otomatik olarak doldurulur. Daha sonra **Listele** butonuna basarak seçilen saat aralığında B Blok'taki derslikler hakkında bilgi edinilebilir.

Filtreleme sonucunda Şekil 37'de gösterilen tablonun altında **Alanlar ve Ders Programları** başlığı altında B Blok'ta bulunan derslikler listelenir (Şekil 38).

#	KAMPÜS ADI	BİNA ADI	KAT ADI	KAPIDAKİ ODA ADI	TASARLANAN ODA ADI	M2	ODA DETAY	BİTİM	ALT BİTİM	DERSLİK KAPASİTESİ	Döneme
1	Fatih	B Blok	Bodrum Kat	BİG 1 Kimya Laboratuvarı	FBL013	123.00	Laboratuvar	Fatih Eğitim Fakültesi	Matematik ve Fen Bilimleri Eğitimi Bölümü	50	Döneme
2	Fatih	B Blok	Bodrum Kat		FBL012	60.00	Laboratuvar	Fatih Eğitim Fakültesi	Matematik ve Fen Bilimleri Eğitimi Bölümü	20	Döneme
3	Fatih	B Blok	Bodrum Kat	Atölye	FBD012	60.00	Atölye	Fatih Eğitim Fakültesi	Gözet Seminerler Eğitimi Bölümü	0	Döneme
4	Fatih	B Blok	Bodrum Kat	Genelkurul El Sanatları Atölyesi	FBD009	40.00	Atölye	Fatih Eğitim Fakültesi	Gözet Seminerler Eğitimi Bölümü	0	Döneme
5	Fatih	B Blok	Bodrum Kat	Seramik Feni Atölyesi	FBD008	60.00	Atölye	Fatih Eğitim Fakültesi	Gözet Seminerler Eğitimi Bölümü	20	Döneme
6	Fatih	B Blok	Zemin Kat	Hall	FBA211	15.00	AP Akademik	Rektörlük	Lisansüstü Eğitim Enstitüsü	1	Döneme
7	Fatih	B Blok	Zemin Kat	Hall	FBA210	18.00	AP Akademik	Fatih Eğitim Fakültesi	Gözet Seminerler Eğitimi Bölümü	1	Döneme
8	Fatih	B Blok	Zemin Kat	Fareli Koordinatör	FBA208	18.00	AP Akademik	Fatih Eğitim Fakültesi	Gözet Seminerler Eğitimi Bölümü	1	Döneme
9	Fatih	B Blok	Zemin Kat	Hall	FBA207	18.00	AP Akademik	Fatih Eğitim Fakültesi	Gözet Seminerler Eğitimi Bölümü	1	Döneme
10	Fatih	B Blok	1. Kat	Hall	FBA110	30.00	AP Akademik	Fatih Eğitim Fakültesi	Gözet Seminerler Eğitimi Bölümü	1	Döneme
11	Fatih	B Blok	1. Kat	Hall	FBA117	25.00	AP Akademik	Fatih Eğitim Fakültesi	Gözet Seminerler Eğitimi Bölümü	1	Döneme
12	Fatih	B Blok	1. Kat	Baskı Atölyesi	FBD006	70.00	Atölye	Fatih Eğitim Fakültesi	Gözet Seminerler Eğitimi Bölümü	25	Döneme
13	Fatih	B Blok	2. Kat	BD 205 Çatılma Odası	FBC205	15.00	Çatılma Odası	Fatih Eğitim Fakültesi	Gözet Seminerler Eğitimi Bölümü	2	Döneme
14	Fatih	B Blok	2. Kat	BD 206 Çatılma Odası	FBC206	15.00	Çatılma Odası	Fatih Eğitim Fakültesi	Gözet Seminerler Eğitimi Bölümü	2	Döneme
15	Fatih	B Blok	2. Kat	BD 208 Çatılma Odası	FBC208	9.10	Çatılma Odası	Fatih Eğitim Fakültesi	Gözet Seminerler Eğitimi Bölümü	3	Döneme

Şekil 39. Fatih Kampüsü B Blok'ta bulunan boş odalar

Alanlar ve Ders Programları başlığı altında aynı zamanda **Boş Alanlar** başlığı bulunmaktadır. Boş Alanlar başlığı altında B Blok'ta bulunan dersliklerden hangisine henüz ders programı atanmamışsa o derslikler listelenir (Şekil 39).



Şekil 40. Tasarlanan Oda Adı FBÖBo1 Olan Odanın Krokideki Konumu

Şekil 40'daki krokide kırmızı ile gösterilen alana tıklanınca FBÖB01 tasarlanan oda ismine sahip olan dersliğin ders programı tablosunun olduğu bir ekran açılır. Açılan bu ekrandan (Şekil 41) ilgili dersliğe atanmış derslerin gösterildiği haftalık ders programı ve ders programında bulunan derslerin detay bilgisi (dersin hangi fakültenin hangi bölümüne ait olduğu, toplam ders süresi ve dersi veren öğretim elemanının kim olduğu gibi) verilir. Bu ekranda da görülebileceği gibi bir dersliğin boş saatleri öğrenilebilir ve o boş saatler için ilgili birimler o dersliğe ders atamasında bulunabilirler.

Trabzon Üniversitesi Fatih Kampüsü

Yeni Oda Adı

Odada Bulunan Kişi Sayısı

Oda Metre Kare

Odanın Detayı

Ünvanı

Odada Bulunan Personeller

FBÖ001

30

145.00

Atölye

FBÖ001/NULL/Ders Programı

Saat	Pazartesi	Salı	Çarşamba	Perşembe	Cuma	Cumartesi	Pazar
8:00 - 9:00							
9:00 - 10:00		Seçmeli Sanat Atölye III / FBÖ001					
10:00 - 11:00		Seçmeli Sanat Atölye III / FBÖ001					
11:00 - 12:00		Seçmeli Sanat Atölye III / FBÖ001					
12:00 - 13:00							
13:00 - 14:00							
14:00 - 15:00							
15:00 - 16:00							
16:00 - 17:00							
17:00 - 18:00							
18:00 - 19:00							
19:00 - 20:00							
20:00 - 21:00							
21:00 - 22:00							
22:00 - 23:00							
23:00 - 24:00							

#	Fakülte Adı	Bölüm Adı	Ders Kodu	Ders Adı	Dersin Hocası	Toplam Ders Saati	Gün	Ders Başlangıç saati	Ders Bitiş Saati
Fatih Eğitim Fakültesi	Fatih Eğitim Fakültesi	Güzel Sanatlar Eğitimi Bölümü	RSEA3007	Seçmeli Sanat Atölye III	Öğr. Gör. Hülya Atalay	1	Salı	09:00	10:00
Fatih Eğitim Fakültesi	Fatih Eğitim Fakültesi	Güzel Sanatlar Eğitimi Bölümü	RSEA3007	Seçmeli Sanat Atölye III	Öğr. Gör. Hülya Atalay	2	Salı	10:00	12:00

Şekil 41. Tasarlanan Oda Adı FBÖB01 Olan Odanın Detay Sayfası

Trabzon Üniversitesi Kampüs Görselleri



FATİH KAMPÜSÜ



Şekil 42. Fatih Kampüsü

İLAHİYAT FAKÜLTESİ



Şekil 43. İlahiyat Fakültesi

GÜZEL SANATLAR VE TASARIM FAKÜLTESİ



Şekil 44. Güzel Sanatlar ve Tasarım Fakültesi

BEŞİKDÜZÜ MESLEK YÜKSEKOKULU



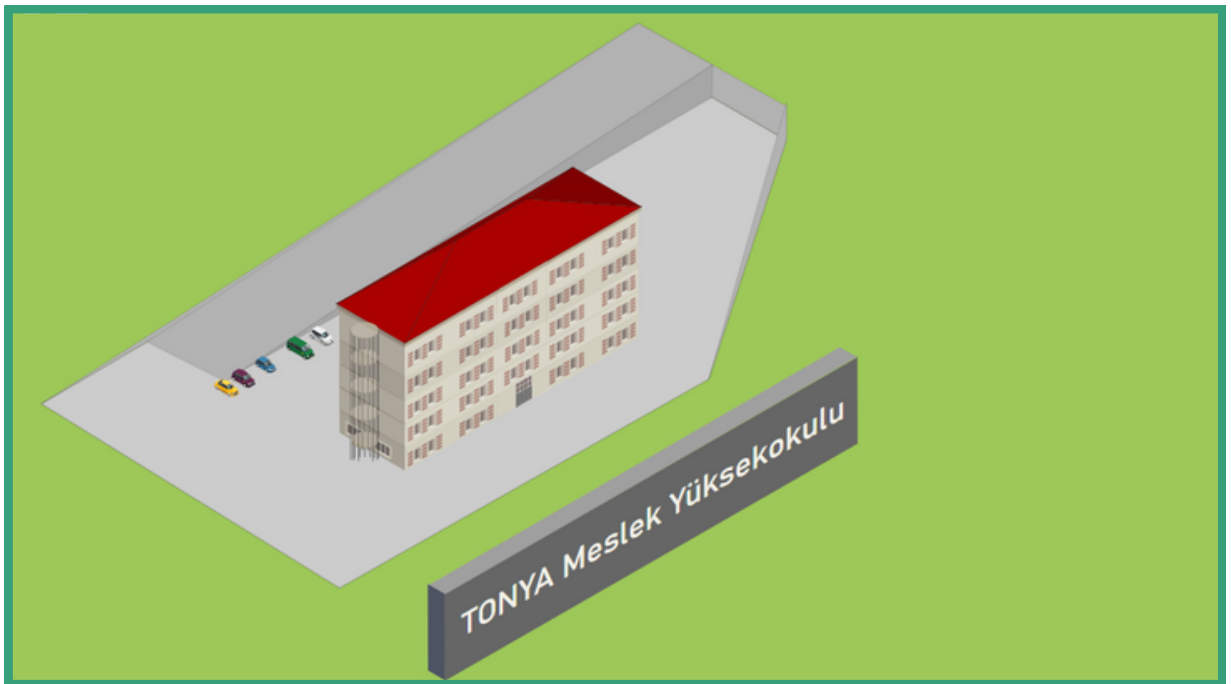
Şekil 45. Beşikdüzü Meslek Yüksekokulu

ŞALPAZARI MESLEK YÜKSEKOKULU




Şekil 46. Şalpazarı Meslek Yüksekokulu

TONYA MESLEK YÜKSEKOKULU



Şekil 47. Tonya Meslek Yüksekokulu

ÇARŞIBAŞI MESLEK YÜKSEKOKULU



Şekil 48. Çarşıbaşı Meslek Yüksekokulu

TRABZON ÜNİVERSİTESİ



DİJİTAL DÖNÜŞÜM VE YAZILIM OFİSİ KOORDİNATÖRLÜĞÜ

SOSYAL MEDYA HESAPLARIMIZ



@trabzonddo



@trabzonddo



@trabzonddo



@trabzonddo



@trabzonddo

dijital.trabzon.edu.tr